

# Tutoriel Polaris

Présentateur: Eric Thonnard  
Date 13/10/2021

# Polaris : Tutoriel

Etape 1 :

- Aller sur [www.rotary2160.org](http://www.rotary2160.org)
- Cliquer sur Connexion

The screenshot shows the homepage of the Rotary District 2160 website. At the top, the address bar displays 'rotary2160.org'. The header features the 'Rotary District 2160' logo and a 'FR' language selector next to a 'CONNEXION' button. A blue arrow points from the text 'Aller sur www.rotary2160.org' to the address bar. Another blue arrow points from 'Cliquer sur Connexion' to the 'CONNEXION' button. Below the header is a 'NAVIGATION' menu with icons for a calendar, Facebook, X, and LinkedIn. The main content area includes a banner for 'C'EST LA JOURNÉE MONDIALE CONTRE LA POLIO, PASSEZ À L'ACTION.' with a photo of a young girl. Below this is a section for 'Le 24 octobre est la Journée mondiale contre la polio'. To the left, there's a 'Lettre du Gouverneur | Octobre 2021' section with a 'Sauve les Abeilles' logo. To the right, there's a 'Lettre mensuelle du Gouverneur Octobre 2021' section. The footer contains a navigation bar with links: 'Tous', 'Calendrier', 'Actualités', 'Actions', and 'Galeries de photos'.



# Polaris : Tutoriel

## Etape 2 :

- Si vous avez déjà un compte compléter les cases « courriel » et « mot de passe » puis cliquer sur « connexion »
- Sinon créer un compte en cliquant sur « j'ai oublié mon mot de passe » (attention mot de passe de min 8 caractères dont au moins une majuscule et un chiffre de 0 à 9)

The screenshot shows the login interface for Rotary District 2160. The browser address bar displays 'rotary2160.org'. The page header includes the Rotary logo, 'District 2160', a language selector set to 'FR', and a 'CONNEXION' button. A navigation bar below the header contains a menu icon, the word 'NAVIGATION', and social media icons for a shop, Facebook, X, and LinkedIn. The main login section is titled 'CONNEXION' and contains three input fields: 'Courriel \*' with the email 'eric.thonnard@skynet.be', 'Mot de passe \*' with masked characters, and a 'Rester connecté \*' toggle switch which is turned on. At the bottom of the form are two buttons: 'CONNEXION' and 'J'ai oublié mon mot de passe'. Three blue arrows originate from the text instructions on the left: one points to the email field, another to the password field, and a third to the 'J'ai oublié mon mot de passe' button.

# Polaris : Tutoriel


## Etape 3 :

- Vous êtes connectés à Polaris et votre nom apparaît dans le coin supérieur droit
- Vous avez maintenant accès à l'information réservée aux membres des Districts Be-Lux (2130, 2140, 2150 et 2160)

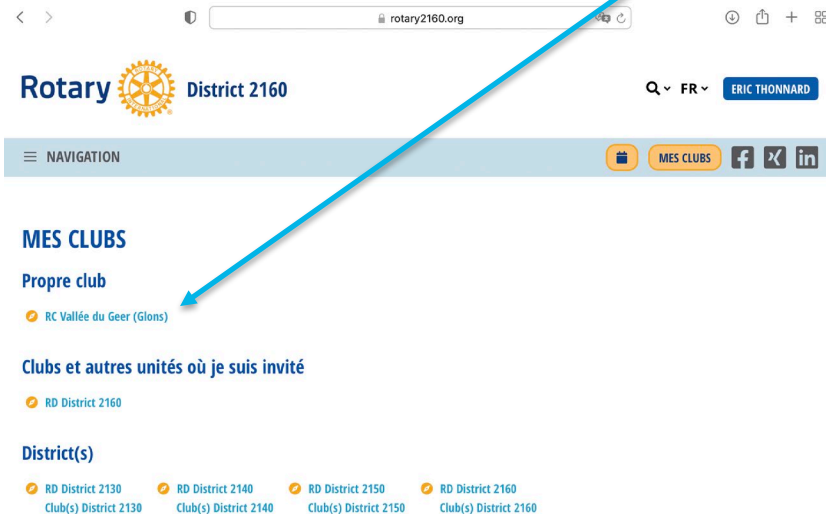


The screenshot shows the website for Rotary District 2160. At the top, the Rotary logo and "District 2160" are displayed. A user profile "ERIC THONNARD" is visible in the top right corner. Below the header is a navigation bar with "NAVIGATION" and "MES CLUBS" buttons, along with social media icons for Facebook, Twitter, and LinkedIn. The main content area features a large image of a group of people, with a caption indicating "samedi 23 octobre 2021 D2160 POLIO DAY". To the right of the main image is a "CALENDRIER" section listing several events, including "04.06.22 RC Liège Cité Ardente: Golf Gourmand 2022" and "13.01.22 RC Liège-Ouest: Réunion multi clubs 'Voeux du Rotary' à la caserne Fonck". At the bottom of the page, there is a navigation menu with links for "Tous", "Calendrier", "Actualités", "Actions", and "Galeries de photos".

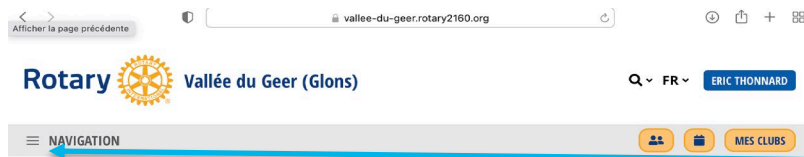
# Polaris : Tutoriel



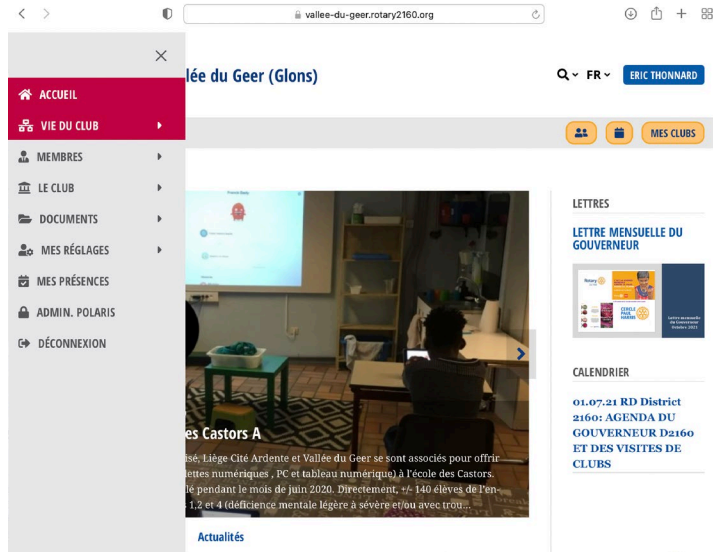
A partir de l'écran d'accueil du District on accède à l'information du club en cliquant sur « mes clubs » puis à partir de ce nouvel écran en cliquant sur le nom du club



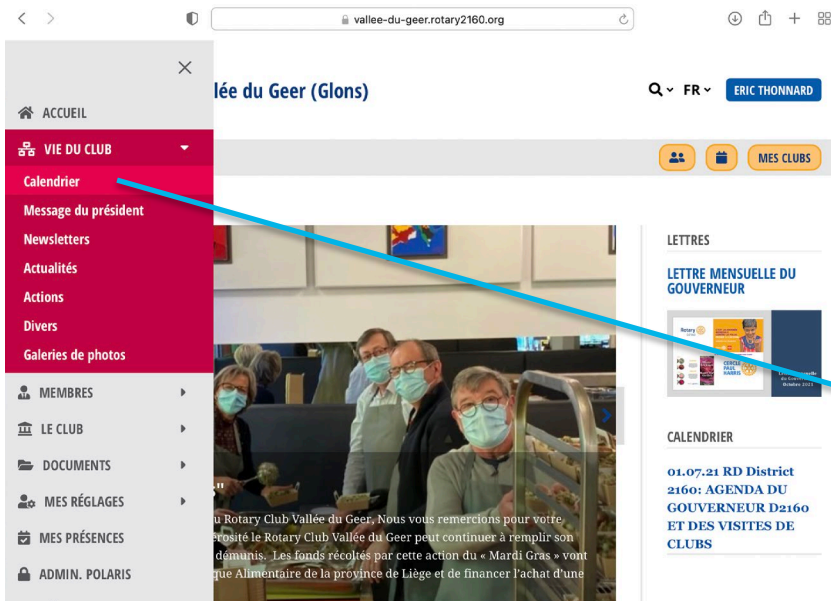
# Polaris : Tutoriel



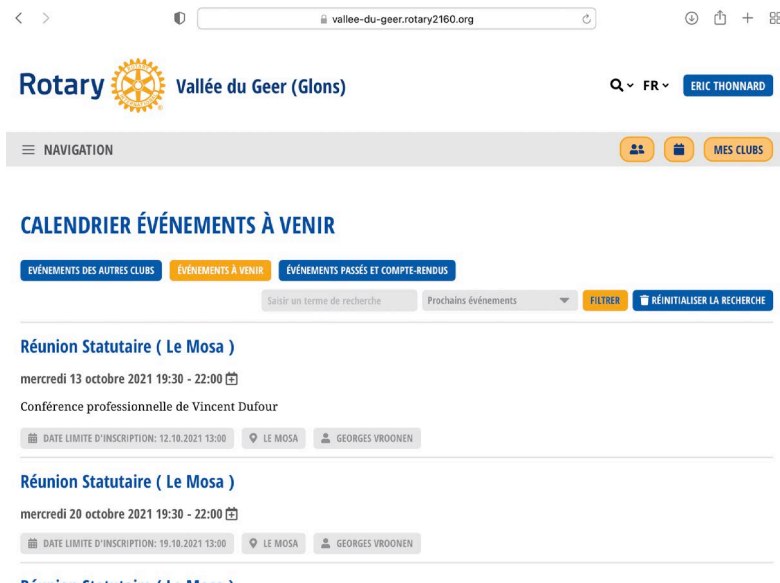
A partir de l'écran du club on accède à l'information du club en cliquant sur l'icône « Navigation »



# Polaris : Tutoriel



L'accès au calendrier du club se fait via l'icône A « Navigation » -> « La vie du Club » -> « Calendrier »





# Polaris : Tutoriel

vallee-du-geer.rotary2160.org

lée du Geer (Glons)

Q FR ERIC THONNARD

ACCUEIL

VIE DU CLUB

MEMBRES

LE CLUB

DOCUMENTS

Dossiers

MES RÉGLAGES

MES PRÉSENCES

ADMIN. POLARIS

DÉCONNEXION

LETTRES

LETRE MENSUELLE DU GOUVERNEUR

CALENDRIER

01/04/2021 RD District 2160: AGENDA DU GOUVERNEUR DES 60 ET DES VISITES DE CLUBS

mercredi 29 avril 2020

**Nos réunions statutaires en vidéoconférence**

Suite à la pandémie liée au Covid-19 nos réunions statutaires sont en vidéoconférence.

L'accès aux documents du club (ex rapports, docs FR,... ) se fait via le menu « Navigation » -> « Documents » -> « Dossiers »

vallee-du-geer.rotary2160.org

Rotary Vallée du Geer (Glons)

Q FR ERIC THONNARD

NAVIGATION

Dossiers

ACTIVITÉS 2020-2021

FONDATION ROTARY

PROJETS SOUTENUS PAR LE CLUB

DOCUMENTS UTILES

Bourses

Gestion Certification

District Grants

Global Grants

Demandes d'aide 2020-2021

RÉUNIONS STATUTAIRES - ANNÉE ROTARIENNE 2021-2022 - PRÉSIDENT ERIC THONNARD

RÉUNIONS STATUTAIRES - ANNÉE ROTARIENNE 2020-2021 - PRÉSIDENT JEAN-MARC CARLO






RÉUNIONS STATUTAIRES - ANNÉE ROTARIENNE 2020-2021 - PRÉSIDENT PATRICK MATOT


RÉUNIONS STATUTAIRES - ANNÉE ROTARIENNE 2018/2019 - PRÉSIDENT DE CLAIRE BOVEROUX





# Polaris : Tutoriel


Quelques exemples de documents disponibles...




< >      





**Rotary**  Vallée du Geer (Glons) Q v FR v **ERIC THONNARD**


≡ NAVIGATION   **MES CLUBS**

### GESTION CERTIFICATION















 DOSSIER RACINE >  FONDATION ROTARY >  GESTION CERTIFICATION

-  **Certification FR Vallée du Geer 2020-2021.pdf** 109.6 KB
-  **RC Vallée du Geer - Demande de certification 2020 - 2021 .pdf** 7.4 MB
-  **Demande de certification 2021-2022** 9.2 MB
-  **Certification FR RC Vallée du Geer 2021-2022** 127.8 KB




**DOSSIER RACINE** > **REUNION STATUTAIRES** > **ANNEE MUTUELLE 2021-2022** > **PRESENCE ERIC THONNARD**

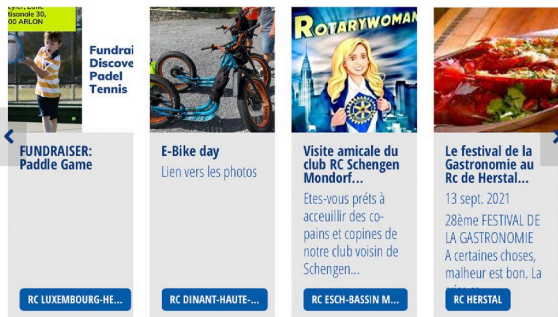
-  **Agenda 2021-2022** 13.9 KB
-  **2021.07.07 rs** 478.3 KB
-  **2021-07-14 Réunion statutaire.docx** 468.2 KB
-  **2021-07-28 Réunion statutaire.docx** 515 KB
-  **2021-08-04 Réunion statutaire.docx** 466.8 KB
-  **2021-08-25 Réunion statutaire.docx** 469.6 KB
-  **2021-08-25 Réunion statutaire.docx** 469.6 KB
-  **2021-09-08 Réunion statutaire.docx** 574.9 KB
-  **2021-09-15 Réunion statutaire.docx** 470.9 KB
-  **2021-09-22 Réunion statutaire.docx** 227.9 KB
-  **2021-09-29 Réunion statutaire.docx** 474.8 KB
-  **2021-10-06 Réunion statutaire.docx** 471.3 KB

# Polaris : Tutoriel

L'accès aux documents Fondation Rotary du D2160 se fait à partir de l'écran d'accueil du District (liens rapides)



Tous Calendrier Actualités Actions Galeries de photos



## LIENS RAPIDES

The Rotary Foundation - D2160

[The Rotary Foundation D2160](#)

## My Rotary

[My Rotary](#)



SERVIR POUR CHANGER DES VIES




Rotary Foundation District 2160

Accueil | Rotary

NAVIGATION

## LIENS RAPIDES

Documents à télécharger



## LIENS RAPIDES

Documents à télécharger

[Bourses d'études](#)  
[Certification](#)  
[Demande de PHF](#)  
[Présentations](#)  
[Subventions de district](#)

