

Tutoriel My Rotary

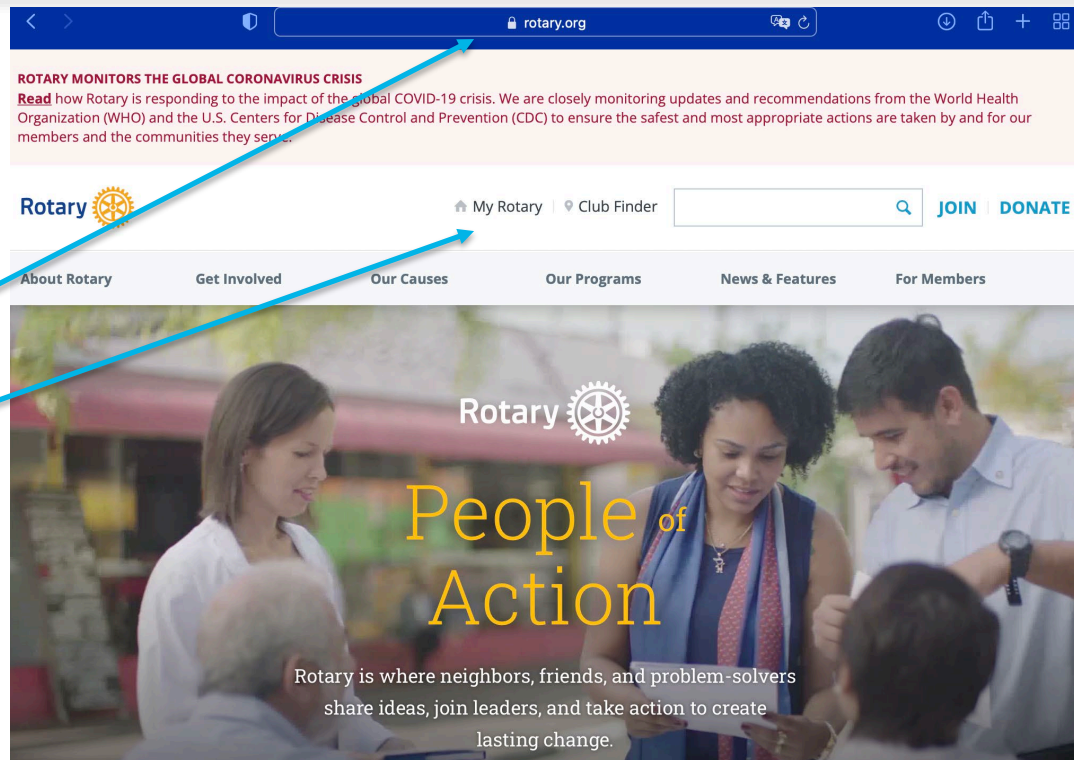
Présentateur: Eric Thonnard
Date 06/10/2021



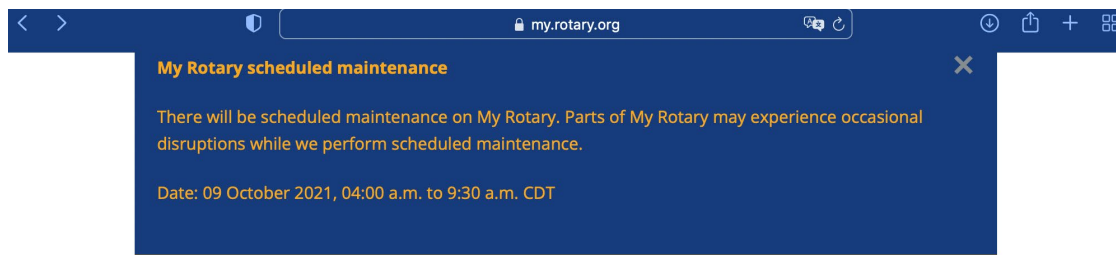
My Rotary : Tutoriel

Etape 1 :

- Aller sur www.rotary.org
- Cliquer sur My Rotary



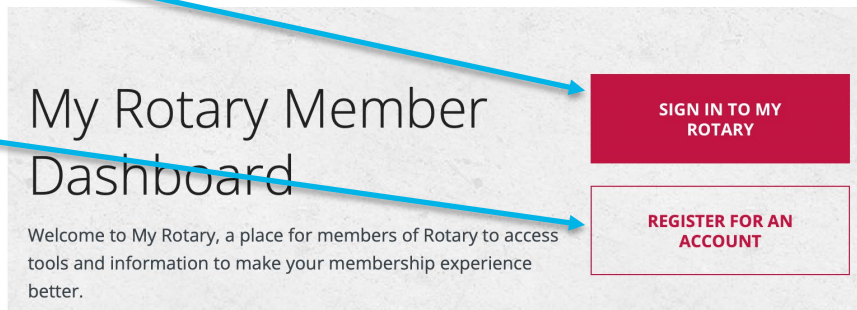
My Rotary : Tutoriel




Etape 2 :

- Si vous avez déjà un compte cliquer sur **Sign in To My Rotary**
- Sinon créer un compte en cliquant sur Register For an Account (adresse mail de votre identifiant est la même que celle utilisée pour Polaris)

My Rotary



My Rotary : Tutoriel



Etape 3 :

- Introduire votre identifiant (adresse mail) et mot de passe
- Cliquer sur Sign In

A screenshot of the 'Sign in' form on the my.rotary.org website. The form has a title 'Sign in'. It contains two input fields: 'Login email address' with the value 'eric.thonnard@skynet.be' and 'Password' with masked characters. Below the password field is a checkbox labeled 'Remember me' which is checked. At the bottom of the form is a blue button labeled 'Sign in'. Below the button is a link that says 'Need help signing in?'. Two blue arrows from the text on the left point to the email and password fields, and another blue arrow points to the 'Sign in' button.


My Rotary : Tutoriel

Etape 4 :

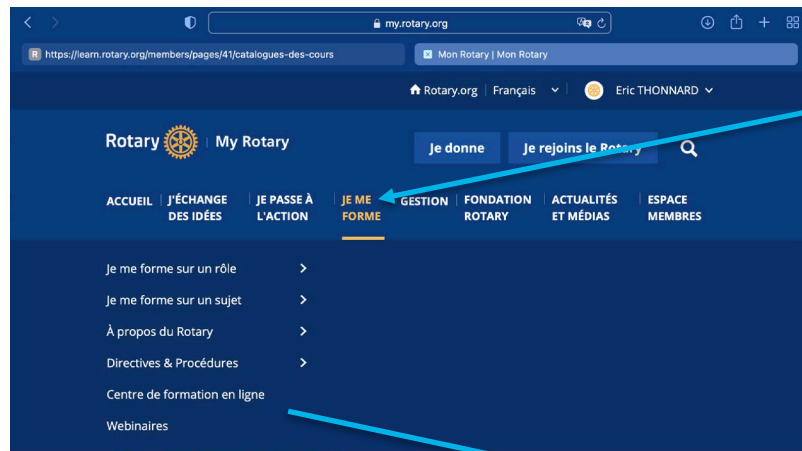
- Vous êtes connectés à My Rotary et votre nom apparaît dans le coin supérieur droit
- Vous avez maintenant accès à l'information réservée aux membres du Rotary International



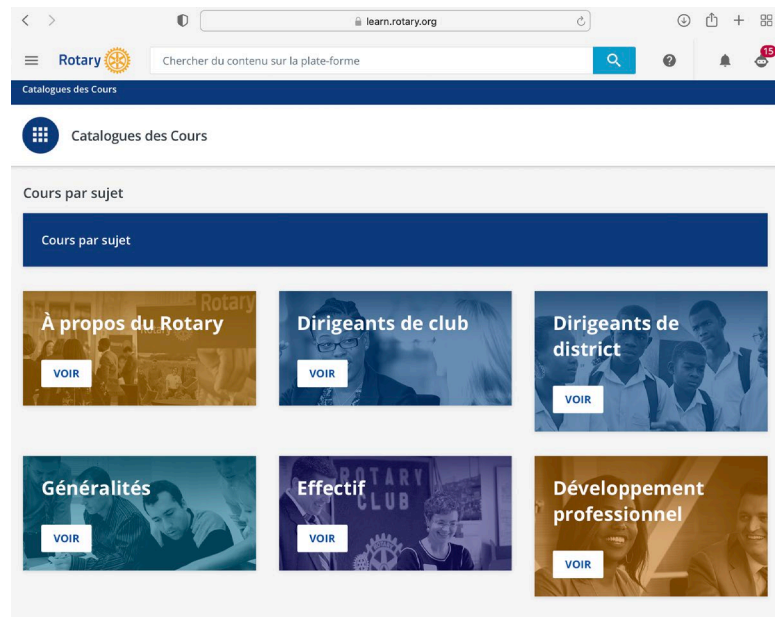
Mon Rotary



My Rotary : Tutoriel

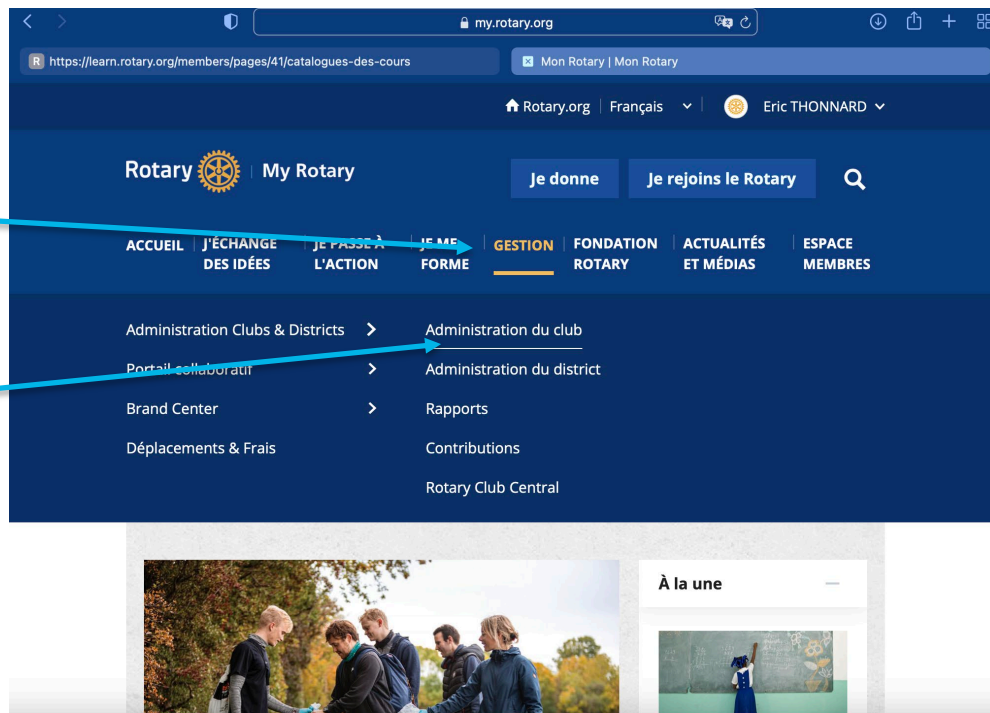


En cliquant sur JE ME FORME vous avez accès à un grand nombre de documents sur des sujets variés et en cliquant sur « centre de formation en ligne » vous avez accès à un grand nombre de formations (en français)



My Rotary : Tutoriel

- A partir de l'écran GESTION il est possible d'avoir accès à l'information relative au club et à ses membres via « Administration du club »



My Rotary : Tutoriel

Finances du club

☆ **Facture de club**
Consulter la facture de votre club, payer les cotisations par carte bancaire ou mettre à jour les préférences.
[Facture du club](#) | [Solde quotidien du club](#) | [Modifier les préférences](#) | [En savoir plus](#) | [Taux de change du Rotary](#)

Données de club

☆ **Mettre à jour les données Effectif**
Les changements dans l'effectif du club doivent être effectués sous 30 jours, et au plus tard le 1er janvier et le 1er juillet. Veuillez indiquer les parrains des nouveaux membres.
[Ajouter, modifier ou supprimer des membres](#) | [Ajouter, modifier ou supprimer des dirigeants](#) | [Ajouter un parrain de nouveau membre](#)





Dites-nous ce que vous recherchez.
Je souhaite...
f t in e

Mes liens
You have no Quick Links. To add links, click on the ☆ icon and choose "Add to My Quick Links." To remove links, click on the ☆ icon and choose "Remove from My Quick Links." [Learn more.](#)

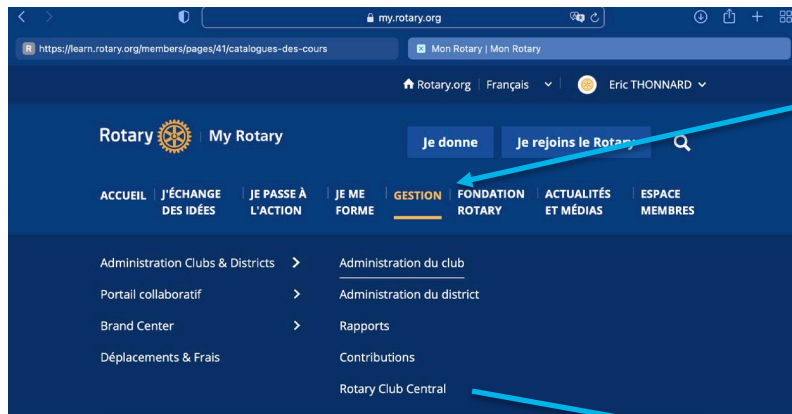
En cliquant sur « Ajouter, modifier ou supprimer des membres » vous avez accès à l'information sur les membres du club

MEMBRES DE CLUB (31)

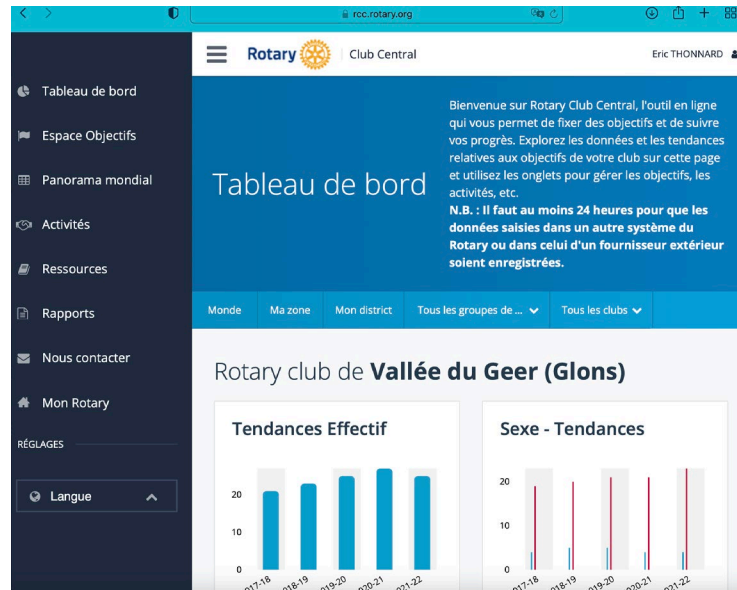
| Prénom et nom | E-mail | |
|--|-------------------------------------|---|
| <input type="text" value="Prénom et nom"/> | <input type="text" value="E-mail"/> | <input type="button" value="RECHERCHER"/> |

| | | Trier par rôle | Trier par statut de membre |
|--|--|---|----------------------------|
|  | Pierre ANCION Club Membership Chair 2021-2022 | pierre.ancion@gmail.com +32 475749835 | ... |
|  | Egidio BAU Honorary Depuis 2018 | bau.egidio@gmail.com +32 475339094 | ... |
|  | Aïcha BOUTARA Member Depuis 2011 | aichaboutara@hotmail.com +32 04 278 41 19 | ... |
|  | Claire BOVEROUX Club Service Projects Chair 2021-2022 | claire_boveroux@hotmail.com +32 04 286 13 60 | ... |

My Rotary : Tutoriel




A partir de l'onglet **GESTION** il est possible d'accéder à « Rotary Club Central » qui est l'outil de gestion du club. On y retrouve notamment l'évolution de l'effectif du club. C'est là également que les objectifs du club sont documentés



My Rotary : Tutoriel

- En cliquant sur l'onglet **FONDATION ROTARY** vous avez accès à toute l'information nécessaire pour construire des projets (Subventions mondiales ou de district) mais également aux projets en cours (et passés) via « Centre de subventions »



My Rotary : Tutoriel

- A partir de l'écran « Centre de subventions » il est possible de créer une demande de subvention mondiale
- Il est possible d'accéder aux projets que le club a introduits via l'onglet « Mes subventions »

ROTARY.ORG > Mon Rotary | Eric THONNARD | Me déconnecter

Recherche Français (French)

Rotary Grant Center Accueil Demander une subvention Mes subventions Mes actions Corps des conseillers techniques

Subventions du Rotary | Centre des subventions

District: 2160 Statut: ✔ District certifié RESSOURCES

Espace Subventions du Rotary

Bienvenue sur l'Espace Subventions. En tant que membres du Rotary, nous apportons nos compétences, nos expertises et nos ressources pour trouver des solutions aux problèmes les plus pressants. De l'approvisionnement en eau potable à la promotion de la paix dans le monde, le Rotary peut transformer votre idée d'action en réalité.

Utilisez l'Espace Subventions pour faire une demande de subvention, suivre ses progrès, soumettre des rapports et trouver d'autres subventions dans votre district.

Types de subventions

My Rotary : Tutoriel

- A partir de l'écran « Mes subventions » vous avez une vue des projets que le clubs a introduits.
- En cliquant sur le numéro de projet vous avez accès au dossier complet.
- C'est via cet écran que les dirigeants de Clubs et de Districts qui doivent donner leur approbation sur un dossier/rapport accéderont au dossier

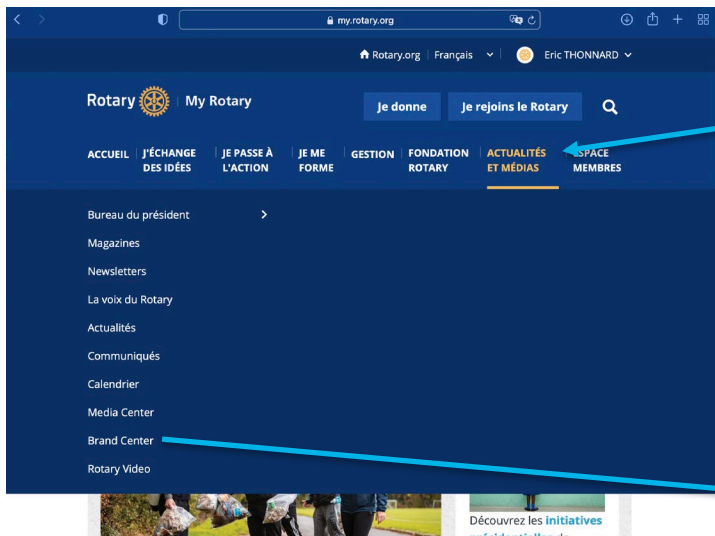
| | | | | |
|--|--|--|--|--|
| grants.rotary.org | | | | |
| Vous n'avez pas de demandes à publier. | | | | |
| Rafraîchir | | | | |

| | | | | |
|---------------------------------------|------------|--------------------|-------------------|-------------|
| Envoyé | | | | Rechercher: |
| Número ↕ | Intitulé ↕ | Date de création ↕ | Date de l'envoi ↕ | |
| Vous n'avez pas de demandes soumises. | | | | |
| Rafraîchir | | | | |

| | | | | | |
|---------------------------|-------------------------|-------------------------|----------|-----------------|--------------------------|
| Approuvé | | | | | Rechercher: |
| Número ↕ | Intitulé ↕ | Date de l'approbation ↕ | Statut ↕ | Rapport dû le ↕ | |
| DG2117154 | District 2160 (2020-21) | 25/03/2021 | Payé | 29/03/2022 | Rapports |
| GG1413146 | Keur Moda | 12/03/2014 | Payé | | Rapports |

| | | | | | |
|---------------------------|---|----------|--------------------|-------------------|--------------------------|
| Anciennes demandes | | | | | Rechercher: |
| Número ↕ | Intitulé ↕ | Statut ↕ | Date de création ↕ | Date de clôture ↕ | |
| DG2084547 | District 2160 (2019-20) | Close | | 18/01/2021 | Rapports |
| GG1755679 | Kathputli Colony Free Education Centre [L2] | Annulée | 14/04/2017 | | Rapports |
| GG1987611 | Free Education Center in Delhi | Annulée | 02/04/2019 | | |

My Rotary : Tutoriel



A partir de l'onglet ACTUALITES ET MEDIAS il est possible d'accéder au « Brand Center » pour pouvoir créer ses propres visuels en respectant les modèles imposés par le Rotary

